

PİYASA YORUMU

ARAŞTIRMA

 **HALKYATIRIM**

halkyatirim.com.tr | 444 42 55

Küresel piyasalar, Avustralya Merkez Bankası'nın faizleri sabit bırakmasıyla karışık seyreliyor

Dün piyasalarda neler oldu?

ABD'de dün açıklanan Mart ayı ISM imalat PMI verisi, yeni siparişler ve istihdam endeksindeki azalmayla tahminlerin üzerinde gerileyerek 46,3 seviyesinde gerçekleşti. Beklentilerin altında gelen veri, artan faizler, resesyon endişeleri ve sıkılaştan kredi koşullarının şirketler üzerinde baskıya neden olduğuna işaret ederken; OPEC+ ülkelerinin petrol üretiminde beklenmedik kesinti kararının FED'in Mayıs ayında faiz artırımını yapacağı beklentilerini güçlendirerek ABD Hazine kağıdı getirilerini yükseltmesi ve dolara talebi artırması ABD ve Avrupa borsaları üzerinde aşağı yönlü baskı yarattı.

Almanya ve İngiltere'de Mart ayı imalat PMI verileri referans değer olan 50'nin altında kalmaya devam etse de, Almanya'da imalat PMI beklentilerin üzerinde 44,7 ve İngiltere'de beklentilerin altında 47,9 olarak gerçekleşti. Avrupa Merkez Bankası Yönetim Konseyi Üyesi Holzmann ise yaptığı açıklamalarda, OPEC+'nın petrol üretimini azaltma kararının faiz patikası üzerinde önemli bir etkisi olmayacağını bildirdi. Holzmann ayrıca, küresel bankacılık sisteminde kötüleşme olmazsa borçlanma maliyetlerinde 50 baz puanlık artışın hala masada olduğunu söyledi.

Asya tarafında ise dün Çin'de Mart ayı Caixin imalat PMI verisi beklentilerin altında 50,0 olarak gerçekleşirken, fabrika faaliyeti büyümesinin zayıf talep nedeniyle duraksadığına işaret etti. Japonya'da 1. çeyrek Tankan büyük imalatçılar endeksi yavaşlayan küresel büyümenin etkisiyle beklentinin altında 1 olarak gerçekleşti.

OPEC+ kararı sonrası petrol fiyatlarındaki yükselişin enflasyon endişelerini tetiklemesiyle ABD borsalarında karışık seyir görüldü. ABD hisse senedi endeksleri kapanışlarında S&P 500 endeksi %0,37 artışla 4.124 seviyesine yükselirken, Nasdaq endeksi %0,27 değer kaybederek 12.189 seviyesine geriledi. Dow Jones endeksi ise %0,98 artışla 33.601 seviyesinden kapandı.

Euro Bölgesi'nde major endeksler haftanın ilk işlem gününde karışık bir seyir izledi. Özellikle OPEC+ kararının piyasalar üzerinde etkili olduğu gözlemlenirken, Dax %0,31'lik azalışla 15.580 seviyesine geriledi. FTSE 100 endeksi %0,54 artışla 7.673, ve CAC 40 endeksi %0,32 artışla 7.345 seviyesine yükseliş gösterdi.

ABD tahvil piyasasında haftanın ilk işlem gününde ABD 10 yıllık tahvil faizleri %3,42, 2 yıllık tahvil faizler ise %3,98 seviyesinden kapattı. Piyasalardaki volatilitiyi ölçen VIX endeksi ise haftanın ilk işlem gününde 18,70'ten 18,55 seviyesine hafif geriledi.

Bugün ne bekliyoruz?

Çin'de Ching Ming Festivali nedeniyle piyasalar kapalı kalmaya devam ederken, Asya piyasalarında genel olarak karışık bir seyir takip ediyoruz. Hang Seng endeksinde %0,67 düşüş gözlenirken, Nifty 50 endeksinde ise %0,22 pozitif seyir takip ediliyor. Nikkei tarafında ise %0,24'lük pozitif seyir izleniyor.

ABD vadeli cephesinde ise hafif satıcılı seyir takip ediyoruz.

ABD'de Şubat ayı fabrika siparişleri ile Almanya'dan dış ticaret verileri öne çıkıyor.

Gelecek gündemde neler var?

Haftanın devamında ABD'den tarım dışı istihdam, işsizlik oranları ve ISM imalat dışı PMI verileri ile İngiltere'den hizmet ve bileşik PMI, Çin'den Mart ayı Caixin hizmet PMI verileri takip edilecek. Kutsal Cuma Günü nedeniyle haftanın son işlem gününde ise başta ABD ve Avrupa olmak üzere bir çok ülkede piyasalar kapalı olacak.

4.04.2023

ABD Piyasaları

Değişimler	Kapanış	Günlük değ.	Haftalık değ.	Aylık değ.	Yıllık değ.
Dow Jones	33,601.2	▲ 0.98%	▲ 4.66%	▼ -1.63%	▲ 1.14%
Nasdaq	12,189.5	▼ -0.27%	▲ 3.41%	▲ 0.62%	▲ 16.33%
S&P 500 Vadeli*	4,151.0	▼ -0.07%	▲ 4.35%	▼ -0.59%	▲ 7.21%

Avrupa Piyasaları

Değişimler	Kapanış	Günlük değ.	Haftalık değ.	Aylık değ.	Yıllık değ.
Dax	15,580.9	▼ -0.31%	▲ 2.44%	▲ 1.70%	▲ 10.73%
FTSE 100	7,673.0	▲ 0.54%	▲ 2.31%	▼ -2.44%	▲ 2.13%
MSCI Europe	1,907.0	▲ 0.22%	▲ 2.62%	▲ 1.92%	▲ 8.79%

Asya Piyasaları ve Asya GOÜ Piyasaları

Değişimler	Kapanış	Günlük değ.	Haftalık değ.	Aylık değ.	Yıllık değ.
Shanghai Bileşik*	3,305.2	▲ 0.27%	▲ 0.56%	▲ 1.76%	▲ 7.53%
Kospi	2,475.4	▲ 0.12%	▲ 2.10%	▲ 0.97%	▲ 10.69%
Hong Kong*	20,198.9	▼ -1.03%	▲ 0.74%	▼ -5.16%	▲ 2.32%
S&P BSE Sensex - Hindistan	59,106.4	▲ 0.22%	▲ 2.04%	▼ -1.96%	▼ -3.32%
IDX Composite - Endonezya	6,801.3	▼ -0.38%	▲ 1.64%	▼ -1.93%	▼ -0.86%
TAIEX - Tayvan	15,868.1	▲ 0.12%	▲ 0.03%	▲ 3.03%	▲ 12.66%
MSCI GOU Asya	535.5	▼ -0.36%	▲ 0.51%	▼ -2.94%	▲ 4.27%

Diğer Gelişmekte Olan Ülke Piyasaları

Değişimler	Kapanış	Günlük değ.	Haftalık değ.	Aylık değ.	Yıllık değ.
BIST 100 - Türkiye	4,839.5	▲ 0.55%	▼ -4.40%	▲ 7.42%	▼ -11.64%
MOEX - Rusya	2,473.3	▲ 0.92%	▲ 3.56%	▲ 9.07%	▲ 15.20%
WIG - Polonya	59,045.1	▲ 0.74%	▲ 3.62%	▼ -2.39%	▲ 2.44%
Prag SE - Prag	1,354.9	▲ 0.18%	▲ 2.23%	▼ -0.08%	▲ 12.34%
S&P/BMV IPC - Meksika	53,782.8	▼ -0.22%	▲ 1.81%	▲ 0.84%	▲ 8.61%
Merval - Arjantin	254,696.9	▲ 3.65%	▲ 16.15%	▲ 3.20%	▲ 27.76%
Tel Aviv 35 - İsrail	1,741.1	▼ -1.09%	▼ -2.15%	▼ -3.61%	▼ -3.11%
Tedavul All - Suudi Arabistan	10,806.9	▲ 1.60%	▲ 3.45%	▲ 3.22%	▲ 3.13%
FTSE/JSE All - Endonezya	76,615.0	▲ 0.68%	▲ 1.36%	▼ -3.67%	▲ 4.10%
DFM General - Birleşik Arap Emirlikleri	3,436.6	▲ 0.88%	▲ 2.16%	▲ 0.93%	▲ 3.24%

*Haftalık değişim, önceki haftanın son işlem günü; aylık değişim, önceki ayın son işlem günü; yıllık değişim ise yılın son işlem gününe göre değişimi ifade eder.



Küresel piyasalarda karışık seyir karşısında, dün kapanışa doğru gelen tepki alımlarının etkisinde BİST 100 endeksinde ılımlı pozitif başlangıç görebiliriz

Dün piyasalarda neler oldu?

BIST 100 endeksi haftanın ilk işlem gününe 18,48 puan düşüşle 4.794,45 seviyesinden başlangıç yaptı. Açılışın ardından gün içerisinde 4.680 - 4.851 bandında işlem gören BIST 100 endeksi seans kapanışına doğru gelen alımlarla günü %0,55 artışla 4.839,46 seviyesinden kapattı. Toplam işlem hacmi 54,9 milyar TL seviyesinde gerçekleşti. Bankacılık endeksi %1,14 düşüş ve sanayi endeksi ise %0,43 artış gösterdi.

Bugün ne bekliyoruz?

Küresel piyasalarda karışık bir seyir gözlenirken, BİST 100 endeksinde dün kapanışa doğru gelen tepki alımlarının etkisinde ılımlı pozitif başlangıç görebiliriz

Bugün yurt içinde TCMB tarafından yayımlanan reel efektif döviz kuru takip edilecek.

Gelecek gündemde neler var?

Haftanın devamında TCMB'den Aylık Fiyat Gelişmeleri ile ilgili değerlendirme ve Mart ayı Hazine nakit dengesi verileri takip edilecek.

BIST Verileri			
Endeksler	BIST 100	BIST Banka	BIST Sınai
Kapanış	4,839.5	4,436.9	7,944.3
Günlük Değ.	▲ 0.55%	▼ -1.14%	▲ 0.43%
Haftalık Değ.	▲ 0.58%	▼ -1.74%	▲ 0.06%
Yıllık Değ.	▼ -12.16%	▼ -11.75%	▼ -10.78%
Hacim (milyar TL)	55.0	9.3	30.7
Günlük Değ.	▲ 13.35%	▼ -10.30%	▲ 9.67%
3 Aylık Ortalama Hacim (milyar TL)	82.7	12.6	43.4
Günlük Değ. - 3 Aylık Ort.	▼ -33.52%	▼ -26.42%	▼ -29.26%

*Haftalık değişim, önceki haftanın son işlem günü; yıllık değişim ise yılın son işlem gününe göre değişimi ifade eder.

Türkiye Kapanışının Ardından Piyasalar			
	Türkiye Kapanışı	Türkiye Açılışı Öncesi	Değişim
\$/TL	19.1987	19.2030	▲ 0.02%
€/€	1.0881	1.0893	▲ 0.11%
\$/₺	132.27	132.86	▲ 0.45%
Altın	1,985.8	1,979.5	▼ -0.32%
Nasdaq*	13,046.6	13,065.1	▲ 0.14%

*Türkiye Açılışı Öncesi için belirtilen rakamlar, bir önceki günün kapanış verileridir.

Türkiye - Ülke Risk Primleri (CDS)					
Değişimler	03/04/23	Günlük değ.	Haftalık değ.	Aylık değ.	Yıllık değ.
Türkiye 2 Yıllık	446.0	● 0.16%	● -0.83%	● 1.7%	● -14.4%
Türkiye 5 Yıllık	515.8	● 0.27%	● -0.74%	● 0.4%	● -5.9%
Türkiye 10 Yıllık	538.3	● 0.23%	● -0.88%	● 0.7%	● 1.6%

Tahvil ve Döviz Piyasasında Fiyatlamalar

OPEC'in sürpriz üretim kısıntı kararıyla yükselişe geçen petrol fiyatları, küresel enflasyonist riskleri artırarak merkez bankalarının faiz artırımlarına devam edeceğine dair endişelere neden oldu. Faiz artırım beklentileriyle kısa vadeli tahvil faizlerinde yükseliş, uzun vadeli tahvil faizlerinde ise geri çekilme gözlemlendi. ABD 10 yıllık tahvil faizi dün 5 bp düşüşle %3,42 seviyesinden işlem görürken Almanya 10 yıllık tahvil faizi 4 bp azalışla %2,25 seviyelerine geriledi.

Türkiye'nin eurobond getirileri ve 5 yıllık CDS priminde ise dün sakin bir seyir izlendi. 5 yıllık CDS 253 bp, Eylül 2033 vadeli Eurobond faizi %8,60 seviyesinde yatay seyretti.

Döviz tarafında artan enflasyonist riskler karşısında ECB'nin Fed'e kıyasla daha şahin bir duruş sergileyeceği beklentisi, EUR/USD paritesinin 1,09'u test etmesine neden oldu. USD/TL ise GOÜ para birimlerindeki değer kaybıyla uyumlu olarak 19,20 seviyesinin üzerine yükseldi.

Yurt içi tarafta BIST Kesin Alım Satım Pazarında işlem hacmi 5,2 milyar TL seviyesinde gerçekleşirken 2 yıllık tahvil faizi 29 bp azalışla %13,16, 10 yıllık tahvil faizi ise 17 bp düşüşle %10,32 seviyesinden günü tamamladı.

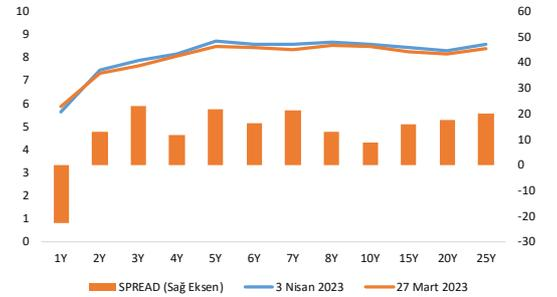
TL likidite tarafında TCMB 32 milyar TL'lik haftalık repo dönüşünü 30 milyar TL olarak yenilerken API ile haftalık repo fonlama tutarı 234 milyar TL seviyesine düştü. Ayrıca aynı gün valörlü swap işlemlerinden 4,1 milyar TL ilave fonlama sağladı.

TCMB tarafından yayımlanan haftalık menkul kıymet verilerine göre ÖSBA stoku 24 Mart ile biten haftada bir önceki haftaya göre 1,2 milyar TL artarak 235,1 milyar TL'ye yükseldi. İlgili haftada ÖSBA stokunu en çok artıran grup 1,7 milyar TL ile bankalar olurken, en çok azaltan grup 441 milyon TL ile hanehalkı oldu.

10 Yıllık Tahvil Faizleri (\$ / € / £ / ¥)				
Net Değişim				
Ülkeler	Son Getiri (%)	Günlük	Haftalık	Ybb
Türkiye	8.60	0.00	0.09	-0.32
ABD	3.43	-0.05	-0.05	-0.46
İngiltere	3.41	-0.08	-0.08	-0.26
Almanya	2.26	-0.04	-0.04	-0.32
Fransa	2.76	-0.04	-0.04	-0.34
İspanya	3.27	-0.06	-0.06	-0.35
İtalya	4.10	-0.01	-0.01	-0.60

Gelişmekte Olan Ülke Para Birimleri				
Değişim (%)				
	Son Fiyat	Günlük	Haftalık	Ybb
Türk Lirası	19.20	0.12	0.12	2.63
G. Afrika Randı	17.81	0.06	0.06	4.69
Rus Rublesi	78.29	0.37	0.37	6.52
Meksika Pesosu	18.06	0.22	0.22	-7.33
Kore Wonu	1,314	0.57	0.57	4.37
Hindistan Rupee	82.27	0.11	0.11	-0.52
Endonezya Rupia	14,962	-0.04	-0.04	-3.63
Macar Forinti	347.07	-0.96	-0.96	-6.96
Brezilya Reali	5.06	-0.08	-0.10	-4.30

Verim Eğrisi (\$) & Haftalık Değişim



Özel Sektör Borçlanma Araçları Yatırımcı Grubu Dağılımı (milyon TL)				
	24.03.2023	17.03.2023	Fark	30.12.2022
TOPLAM	235,149	233,915	1,234	216,112
Yatırım Fonları	93,523	93,371	152	84,512
Bankalar	52,319	50,658	1,661	38,294
Emeklilik Fonları	27,134	27,130	4	26,954
Genel Yönetim	17,327	17,378	-51	18,446
Hanehalkı	17,926	18,373	-447	16,955
Sigorta Şirketleri	11,337	11,271	66	14,003
Finansal Olmayan Kuruluşlar	9,219	9,282	-63	9,734
Kar Amacı Olmayan Kuruluşlar	1,894	1,933	-39	2,741
Yurt Dışı Yerleşikler	1,531	1,605	-73	1,620
Merkez Bankası	1,187	1,187	-	1,187
Diğer Finansal Araçlar	1,107	1,083	25	1,008
Finansal Yardımcılar	646	646	0	660

Yurt İçi Haberler

Mart ayında TÜFE aylık artışı %2,29 seviyesinde gerçekleşirken, yıllık enflasyondaki düşüş de %55,18'den %50,51'e devam etti. Gıda ve dayanıklı tüketim enflasyonu baskılarında bir miktar yavaşlama söz konusu idi. Diğer yandan, kira ve yemek hizmet enflasyonunun yüksek seyrini koruyor olması gelecek dönem dezenflasyon süreci açısından önemli direnç unsurları olarak belirdi. Maliyet ve talep enflasyonu fark ise son beş aydır hızla geriliyor. Kurda sakin ve emtialarda ılımlı seyir, baz etkisinin tetiklediği yıllık enflasyonda hızlı düşüş eğiliminin maliyet tarafında daha belirgin gerçekleşmesini sağlıyor. Böylece, geçen yılın Ekim sonunda 72,2 puana kadar çıkan ÜFE-TÜFE farkı Mart sonunda 11,9 puana gerilemiş durumda.

İSO Türkiye İmalat PMI Mart ayında 50,9'a yükselerek imalat sektörünün faaliyet koşullarında bir önceki aya göre ılımlı bir iyileşmeye işaret etti. Faaliyet koşullarındaki güçlenme, Aralık 2021'den beri en yüksek oranda gerçekleşti. Mart ayında üretim ve yeni siparişlerin yeniden büyümeye geçmesi sektörün genel durumundaki iyileşmede belirleyici oldu.

Hazine ve Maliye Bakanı Sayın Nureddin Nebati, enflasyon verisi sonrası sosyal medya hesabı üzerinden, ekonomimiz, dinamik yapısını, üretim artışlarını ve büyüme trendini enflasyonla mücadeleye kurban etmemiştir açıklamasında bulundu.

Otomotiv Distribütörleri ve Mobilite Derneği'nin (ODMD) verilerine göre, Şubat 2023'te otomobil ve hafif ticari araç satışları geçen yılın aynı dönemine göre, %63,4 artarak 81.148 adet olmuştur. Otomobil ve hafif ticari araç satışları Mart ayında 100 bin adeti aştı, böylece tüm zamanların mart ayı satış rekoru kırıldı. Uzun süredir talebin yüksek, arzın kısıtlı olduğu pazarda, birçok markanın araç tedarikinde seçim öncesine ağırlık vermesi, mart ayı satışlardaki artışta etkili oldu. Satışları hareketlendiren bir diğer etken de pazara yeni oyuncuların girmesi oldu. Otomobilin yatırım aracı olarak cazibesini koruması ve kurdaki stabil seyir de satışları destekleyen diğer faktörler arasında yer aldı.

TCMB verilerine göre, karşılıksız çek adedi, Mart ayında bu rakam bir önceki aya göre %4,84 oranında azalarak 6.692 adet oldu. Karşılıksız çek tutarı bir önceki aydaki 1,99 milyar TL'den 2,08 milyar TL'ye çıktı.

Yurt Dışı Haberler

Morgan Stanley stratejistleri, boğa piyasasının başladığına dair çok sinyal olmadığını ve ayı piyasasının henüz bittiğini düşünmediklerini belirtti. Morgan Stanley stratejisti Wilson 2023'ün ilk yarısında hisse senetleri görünümü için temkinli görüş bildirirken, ABD'de teknoloji hisselerindeki rallinin de aşırı olduğunu ifade etti.

Avrupa Merkez Bankası yayımladığı raporda, Avrupa'da artan faiz oranlarıyla ticari gayrimenkul piyasasına ilişkin endişeler artarken, ticari gayrimenkul fonlarının son 10 yılda üç kattan fazla arttığı ve kâr alma işlemlerinin yüksek sayıda gerçekleşmesi durumunda fonlar için sistemik bir etkiye sahip olabileceği uyarısında bulunuldu. Raporda ayrıca, ticari gayrimenkul fonlarının şu anda Euro Bölgesi'ndeki ticari gayrimenkulün %40'ını elinde tuttuğuna yer verildi.

İngiltere Merkez Bankası (BoE) Baş Ekonomisti Huw Pill, gerçekleştirdiği röportajda, merkez bankasının izlediği para politikası ve ülkedeki enflasyon oranı hakkında değerlendirmelerde bulundu. Pill, olası faiz artırımını hakkında yaptığı değerlendirmede, merkez bankasının işgücü piyasasındaki gelişmelere ve şirketlerin fiyatları artırma kabiliyetine bakacağını kaydetti. Pill yorumunda ayrıca, BoE'nin amacının, "ekonomiyi gereksiz zarar vermeden" enflasyonu hedef seviyeye düşürmek olduğunu belirtti.

Rusya'nın deniz yoluyla yaptığı ham petrol ihracatı, üretim kısıntısı planına rağmen, günlük 4 milyon varil aşarak yeni zirveyi gördü. Rus ham petrol ihracatının toplam hacmi 31 Mart'ta sona eren haftada günlük 1 milyon varil artışla 4,13 milyona ulaştı.

Şirket Haberleri

Türk Hava Yolları (THYAO, Nötr): Şirket dün pay başına 116,00 TL – 120,00 TL (ağırlıklı ortalama 117,62 TL) fiyat aralığından toplam 252.000 TL nominal değerli pay geri alımı gerçekleştirdi. Böylece geri alınan toplam payların şirket sermayesine oranı % 0,180058'e ulaştı.

Hisse Verileri		Piyasa Çarpanları	
Hisse Kodu	THYAO	F/K	3,5
Cari Fiyat (TL)	120,80	FD/FAVÖK	4,3
52H En Yüksek (TL)	156,40	FD/Satışlar	1,1
52H En Düşük (TL)	32,74	PD/DD	0,9
Piyasa Değeri (mn TL)	166.704,0	Relatif Performans	
Piyasa Değeri (mn USD)	8.703,7	S1H	-0,4%
Halka Açıklık Oranı (%)	50%	S1A	-5,8%
Endeks Payı (BIST100)	6,8%	S3A	-4,1%
Temettü Verimi	0,0%	S1Y	153,6%
3A Hacim (mn TL)	6.565,6	YB	-2,1%

Tüpraş (TUPRS, Nötr): Şirketin çıkarılmış sermayesinin tamamı iç kaynaklardan karşılanmak suretiyle %600 oranında artırılarak 1.926.795.598 TL'ye çıkarılması ile yapılacak 1.651.539.084 TL tutarındaki bedelsiz sermaye artışına ilişkin bedelsiz pay alma hakkı kullanımı bugün olup, düzeltilmiş hisse fiyatını 80,62 TL olarak hesaplıyoruz. Bedelsiz sonrası düzeltilmiş hedef fiyatımız ise 101,60 TL'ye işaret ediyor.

Hisse Verileri		Piyasa Çarpanları	
Hisse Kodu	TUPRS	F/K	3,8
Cari Fiyat (TL)	564,40	FD/FAVÖK	2,5
52H En Yüksek (TL)	609,10	FD/Satışlar	0,3
52H En Düşük (TL)	211,52	PD/DD	2,3
Piyasa Değeri (mn TL)	155.354,8	Relatif Performans	
Piyasa Değeri (mn USD)	8.111,2	S1H	10,9%
Halka Açıklık Oranı (%)	49%	S1A	6,7%
Endeks Payı (BIST100)	6,2%	S3A	29,8%
Temettü Verimi	7,7%	S1Y	52,3%
3A Hacim (mn TL)	3.623,4	YB	26,8%

Skor Kart: Şirketler ile ilgili Skor Kart'lara [buradan](#) ulaşabilirsiniz. Hisse senedine ilişkin güncel piyasa verilerinin yanı sıra, şirketin son 16 çeyreğine ilişkin önemli rasyo ve finansal verilerinin sunulduğu bir data setidir. Skor Kart ile bilanço dönemlerini takip edebilir, şirket bilançoları dahil tüm finansal verilere ulaşabilir ve güvenli yatırımın avantajlarından faydalanabilirsiniz.



Şirket Haberleri

Anadolu ISUZU Otomotiv (ASUZU, Pozitif): Şirket yönetim kurulu hisse başına brüt 2,3809523 TL, net 2,1428570 TL nakit kar payı dağıtımının 29.05.2023 tarihinde dağıtılmasını genel kurulun onayına sunulacağını açıkladı. Açıklanan kar payı ödemesi hissenin son kapanış fiyatına göre %1,57 temettü verimliliğine işaret ediyor.

Hisse Verileri		Piyasa Çarpanları	
Hisse Kodu	ASUZU	F/K	20,6
Cari Fiyat (TL)	151,10	FD/FAVÖK	13,2
52H En Yüksek (TL)	380,50	FD/Satışlar	2,1
52H En Düşük (TL)	72,66	PD/DD	3,7
Piyasa Değeri (mn TL)	12.692,4	Relatif Performans	
Piyasa Değeri (mn USD)	662,7	S1H	-4,7%
Halka Açıklık Oranı (%)	16%	S1A	-0,3%
Endeks Payı (BIST100)	0,2%	S3A	-16,9%
Temettü Verimi	0,2%	S1Y	-25,4%
3A Hacim (mn TL)	134,7	YB	-22,5%

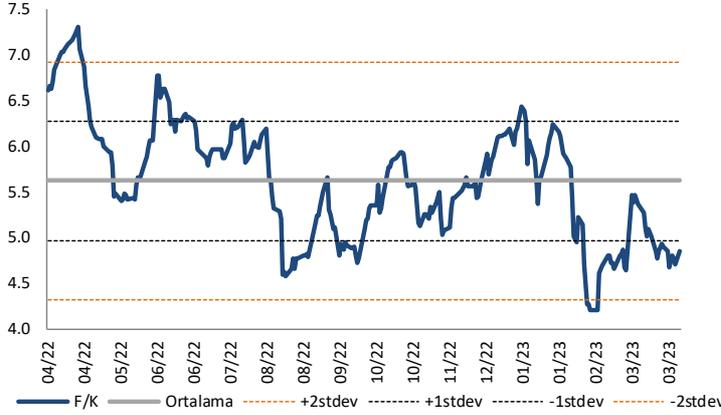
MLP Sağlık Hizmetleri (MPARK, Nötr): Şirket dün pay başına 64,70 TL – 70,45 TL (ağırlıklı ortalama 67,29 TL) fiyat aralığından toplam 56.049 TL nominal değerli pay geri alımı gerçekleştirdi. Böylece geri alınan toplam payların şirket sermayesine oranı %4,8754'e ulaştı.

Hisse Verileri		Piyasa Çarpanları	
Hisse Kodu	MPARK	F/K	8,6
Cari Fiyat (TL)	66,80	FD/FAVÖK	6,8
52H En Yüksek (TL)	92,80	FD/Satışlar	1,6
52H En Düşük (TL)	28,60	PD/DD	7,7
Piyasa Değeri (mn TL)	13.896,9	Relatif Performans	
Piyasa Değeri (mn USD)	725,6	S1H	-4,3%
Halka Açıklık Oranı (%)	35%	S1A	-8,2%
Endeks Payı (BIST100)	0,0%	S3A	-9,8%
Temettü Verimi	0,0%	S1Y	-0,1%
3A Hacim (mn TL)	41,6	YB	-13,8%

Skor Kart: Şirketler ile ilgili Skor Kart'lara [buradan](#) ulaşabilirsiniz. Hisse senedine ilişkin güncel piyasa verilerinin yanı sıra, şirketin son 16 çeyreğine ilişkin önemli rasyo ve finansal verilerinin sunulduğu bir data setidir. Skor Kart ile bilanço dönemlerini takip edebilir, şirket bilançoları dahil tüm finansal verilere ulaşabilir ve güvenli yatırımın avantajlarından faydalanabilirsiniz.

Çarpanlar Bazında BIST

BIST 100 F/K (Cari)

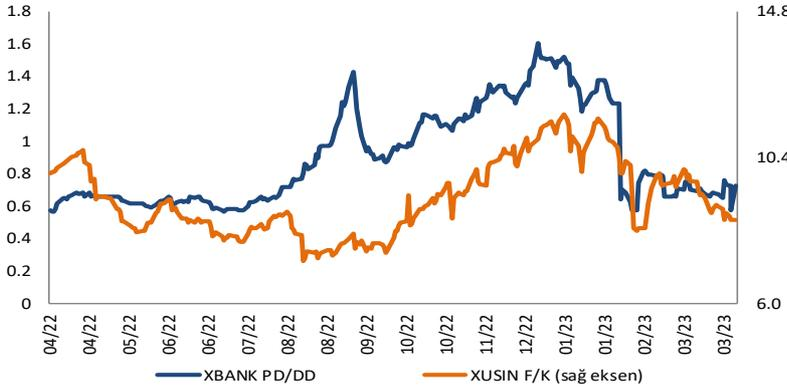


BIST100 F/K Çarpanı (Cari)

	Son 3 Ay	Son 1 Yıl
Kapanış		4.70x
Minimum	4.20x	4.20x
Maksimum	6.38x	7.31x
Ortalama	5.19x	5.62x
Minimuma Uzaklık	0.50x	0.50x
Maksimuma Uzaklık	-1.68x	-2.61x
Performans	-24.0%	-26.7%

Mevcut durumda, son üç aylık ortalama çarpan seviyesine %10; son bir yıllık ortalama çarpan seviyesine %19.5 yakınız.

XBANK PD/DD (Cari) / XUSIN F/K (Cari)



XBANK PD/DD Çarpanı (Cari)

	Son 3 Ay	Son 1 Yıl
Kapanış		0.58x
Minimum	0.58x	0.56x
Maksimum	1.48x	1.61x
Ortalama	0.90x	0.90x
Minimuma Uzaklık	0.00x	0.01x
Maksimuma Uzaklık	-0.91x	-1.03x
Performans	-51.1%	28.2%

Mevcut durumda, son üç aylık ortalama çarpan seviyesine %56; son bir yıllık ortalama çarpan seviyesine %56.4 yakınız.

XUSIN F/K (Cari)



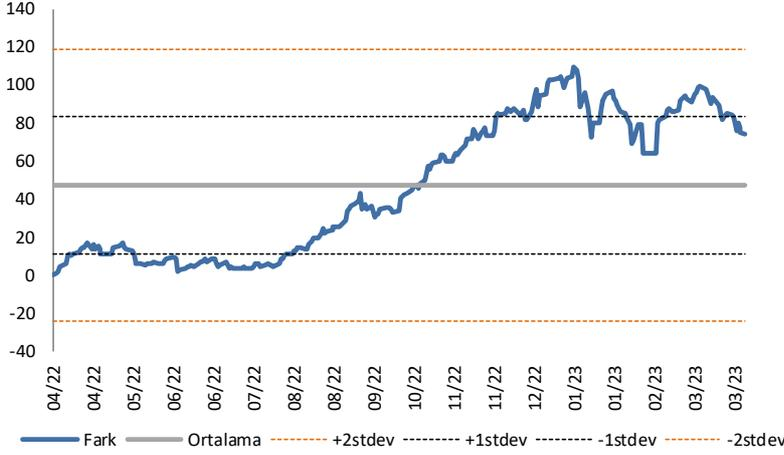
XUSIN F/K Çarpanı (Cari)

	Son 3 Ay	Son 1 Yıl
Kapanış		8.48x
Minimum	8.19x	7.28x
Maksimum	11.55x	11.69x
Ortalama	9.78x	9.15x
Minimuma Uzaklık	0.30x	1.20x
Maksimuma Uzaklık	-3.06x	-3.21x
Performans	-19.2%	-7.5%

Mevcut durumda, son üç aylık ortalama çarpan seviyesine %15; son bir yıllık ortalama çarpan seviyesine %7.9 yakınız.

BIST vs MSCI GOÜ Piyasa Göstergeleri

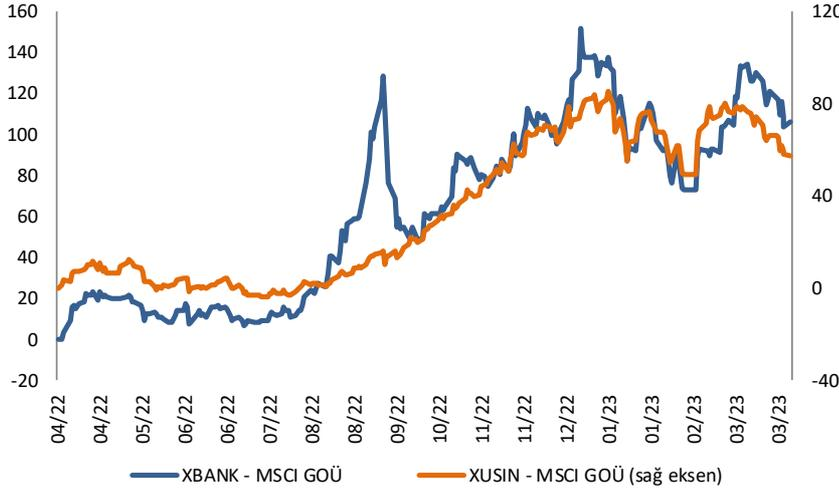
BIST100 - MSCI GOÜ

BIST 100 - MSCI GOÜ Endeksi Farkı
(Normalize Edilmiş)

	Son 3 Ay	Son 1 Yıl
Kapanış		75.12
Minimum	64.1	0.0
Maksimum	108.1	109.8
Ortalama	84.9	47.4
Minimuma Uzaklık	11.0	75.1
Maksimuma Uzaklık	-33.0	-34.7
Performans	2.4%	-15.1%

Mevcut durumda, son üç aylık ortalama seviyeye 9.8 puan; son bir yıllık ortalama seviyeye 27.7 puan yakınız.

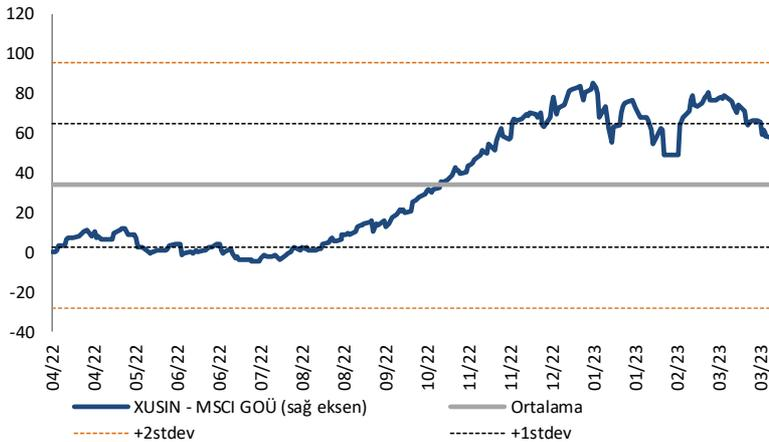
XBANK - MSCI GOÜ / XUSIN - MSCI GOÜ

XBANK - MSCI GOÜ Bankacılık Endeksi Farkı
(Normalize Edilmiş)

	Son 3 Ay	Son 1 Yıl
Kapanış		103.9
Minimum	73.0	-0.1
Maksimum	134.7	152.3
Ortalama	104.2	64.7
Minimuma Uzaklık	30.9	104.0
Maksimuma Uzaklık	-30.8	-48.4
Performans	-1.9%	-17.3%

Mevcut durumda, son üç aylık ortalama seviyeye 0.3 puan; son bir yıllık ortalama seviyeye 39.2 puan yakınız.

XUSIN - MSCI GOÜ Sanayi Endeksi

XUSIN - MSCI GOÜ Sanayi Endeksi Farkı
(Normalize Edilmiş)

	Son 3 Ay	Son 1 Yıl
Kapanış		58.3
Minimum	49.5	-4.1
Maksimum	83.2	85.4
Ortalama	67.9	33.9
Minimuma Uzaklık	8.8	62.4
Maksimuma Uzaklık	-24.9	-27.1
Performans	2.5%	-9.9%

Mevcut durumda, son bir yıllık ortalama seviyeye 24.4 puan uzağınız.

FONLABÜYÜSÜN

Türkiye'nin Kitle Fonlama Platformu

Girişim ve Yatırım Ekosistemine Değer Katan Projeler
fonlabuyusun.com'da!



Haftalık Veri Takvimi						
Tarih	TSİ	Ülke	Açıklanacak Veri	Dönemi	Beklenti	Önceki
3 Nisan	02:50	Japonya	Tankan Büyük İmalatçılar Endeksi	1.Çeyrek	3	7
3 Nisan	02:50	Japonya	Tankan Büyük İmalat Dışı Endeksi	1.Çeyrek	20	19
3 Nisan	02:50	Japonya	Tankan Büyük İmalatçılar Beklenti Endeksi	1.Çeyrek	3	6
3 Nisan	02:50	Japonya	Tankan Büyük İmalat Dışı Beklenti Endeksi	1.Çeyrek	17	11
3 Nisan	02:50	Japonya	Tankan Büyük Sermaye Harcamaları	1.Çeyrek	14.4%	19.2%
3 Nisan	03:30	Japonya	Jibun Bank İmalat PMI (Final)	Mart	-	48.6
3 Nisan	04:45	Çin	Caixin İmalat PMI	Mart	51.4	51.6
3 Nisan	10:00	Türkiye	S&P Global İmalat PMI	Mart	-	50.1
3 Nisan	10:00	Türkiye	TÜFE(Aylık)	Mart	2.78%	3.15%
3 Nisan	10:00	Türkiye	TÜFE(Yıllık)	Mart	51.23%	55.18%
3 Nisan	10:00	Türkiye	Çekirdek TÜFE (Yıllık)	Mart	47.75%	50.58%
3 Nisan	10:55	Almanya	S&P Global İmalat PMI (Final)	Mart	44.4	44.4
3 Nisan	11:00	Euro Bölgesi	S&P Global İmalat PMI (Final)	Mart	-	47.1
3 Nisan	16:45	ABD	S&P Global İmalat PMI (Final)	Mart	-	49.3
3 Nisan	17:00	ABD	İnşaat Giderleri (Aylık)	Şubat	0.0%	-0.1%
3 Nisan	17:00	ABD	ISM İmalat PMI	Mart	47.5	47.7
3 Nisan	17:00	ABD	ISM İmalat Fiyat Endeksi	Mart	-	51.3
3 Nisan	17:00	ABD	ISM İstihdam Endeksi	Mart	-	49.1
3 Nisan	17:00	ABD	ISM Yeni Sipariş Endeksi	Mart	-	47.0
3 Nisan	16:45	ABD	S&P Global İmalat PMI (Final)	Mart	-	49.3
4 Nisan	12:00	Euro Bölgesi	ÜFE (Aylık)	Şubat	-	-2.8%
4 Nisan	12:00	Euro Bölgesi	ÜFE (Yıllık)	Şubat	-	15.0%
4 Nisan	17:00	ABD	Dayanıklı Mal Siparişleri (Manşet, Aylık, Final)	Şubat	-	-1.0%
4 Nisan	17:00	ABD	Dayanıklı Mal Siparişleri (Çekirdek, Aylık, Final)	Şubat	-	0.0%
4 Nisan	17:00	ABD	Fabrika Siparişleri (Aylık)	Şubat	-0.5%	-1.6%
5 Nisan	01:15	ABD	FED Yetkilisi Mester'in Konuşması			
5 Nisan	03:30	Japonya	Jibun Bank Hizmet PMI (Final)	Mart	-	54.2
5 Nisan	10:55	Almanya	S&P Global Hizmet PMI	Mart	53.9	53.9
5 Nisan	10:55	Almanya	Fabrika Siparişleri (Aylık)	Şubat	0.7%	1.0%
5 Nisan	10:55	Almanya	Fabrika Siparişleri (Yıllık)	Şubat	-	-10.9%
5 Nisan	11:00	Euro Bölgesi	S&P Global Hizmet PMI (Final)	Mart	-	55.6
5 Nisan	15:15	ABD	ADP Tarım Dışı İstihdam Değişikliği	Mart	205K	242K
5 Nisan	15:30	ABD	Ticaret Dengesi (milyar dolar)	Şubat	68,5	68,3
5 Nisan	16:45	ABD	S&P Global Hizmet PMI (Final)	Mart	-	53.8
5 Nisan	17:00	ABD	ISM Hizmet Endeksi	Mart	54.6	55.1
5 Nisan	17:00	ABD	ISM Hizmet Fiyat Endeksi	Mart	-	65.6
5 Nisan	17:00	ABD	ISM Hizmet İstihdam Endeksi	Mart	-	54.0
5 Nisan	17:00	ABD	ISM Yeni Sipariş Endeksi	Mart	-	62.6
6 Nisan	04:45	Çin	Caixin Hizmet PMI	Mart	55.0	55.0
6 Nisan	09:00	Almanya	Sanayi Üretimi (Aylık)	Şubat	-0.4%	3.5%
6 Nisan	09:00	Almanya	Sanayi Üretimi (Yıllık)	Şubat	-	-1.6%
6 Nisan	15:30	ABD	Haftalık İşsizlik Maaşı Başvuruları	1 Nisan	-	198K
6 Nisan	15:30	ABD	Devam Eden İşsizlik Hakkı Başvuruları	25 Mart	-	1,69 mn
6 Nisan	17:00	ABD	FED Yetkilisi Bullard'ın Konuşması			
7 Nisan			Kutsal Cuma nedeniyle ABD ve Avrupa piyasaları kapalı olacak			
7 Nisan	15:30	ABD	Ortalama Saatlik Kazançlar(Aylık)	Mart	0.3%	0.2%
7 Nisan	15:30	ABD	Ortalama Saatlik Kazançlar (Yıllık)	Mart	4.3%	4.6%
7 Nisan	15:30	ABD	Tarım Dışı İstihdam	Mart	240K	311K
7 Nisan	15:30	ABD	İşgücüne Katılım Oranı	Mart	-	62.5%
7 Nisan	15:30	ABD	İşsizlik Oranı	Mart	3.6%	3.6%
7 Nisan	17:00	Türkiye	Nakit Bütçe Dengesi	Mart	-	-171.5B

Kaynak: Bloomberg, TCMB, TÜİK, HLY Araştırma, Foreks Türkiye



AKLIN YOLU AÖS

AÖS, Google Play ve App Store'da!
Geç kalmadan akıllı telefonunuza yükleyin.

Sonuç veren yatırım kararlarının püf noktası, finans piyasalarını doğru yorumlamaktır. Kişisel finansal asistanınız AÖS'le tanışın, akıl odaklı öneriler sayesinde yatırım deneyiminizi iyileştirin.



Halk Yatırım Araştırma



Halkyatirimarastirma@halkyatirim.com.tr



+90 216 285 09 00

Halk Yatırım Araştırma

Banu KIVCI TOKALI	Araştırma Direktörü	BTokali@halkyatirim.com.tr +90 216 547 81 88
İlknur TURHAN	Müdür Perakende, Cam, Çimento, GYO, Mobilya, Gıda	ITurhan@halkyatirim.com.tr +90 216 547 81 85
Ayşegül BAYRAM	Uzman Strateji, Telekom, Madencilik, Savunma, Yazılım, Teknoloji, Enerji, Tarım	ABayram@halkyatirim.com.tr +90 216 547 87 30
Özlem MUTCAN ELBAŞI	Uzman Makroekonomi	Ozleme@halkyatirim.com.tr +90 216 547 81 70
Mehmet Bilal BİRCAN	Uzman Bankacılık, Dayanıklı Tüketim	MBircan@halkyatirim.com.tr +90 216 547 82 53
Emil ABDULLAYEV	Uzman Demir-Çelik, Petrol & Gaz	EAbdullayev@halkyatirim.com.tr +90 216 547 87 24
Yasin SARIHAN	Uzman Yardımcısı Otomotiv	YSarihan@halkyatirim.com.tr +90 216 547 87 26

ÇEKİNCE

Bu rapor ve yorumlardaki yazılar, bilgiler ve grafikler yalnızca bilgi edinilmesi amacıyla derlenmiştir. Burada yer alan yatırım bilgi, yorum ve tavsiyeleri yatırım danışmanlığı kapsamında değildir. Yatırım danışmanlığı hizmeti, yetkili kuruluşlar tarafından kişilerin risk ve getiri tercihleri dikkate alınarak kişiye özel, imzalanacak yatırım danışmanlığı sözleşmesi çerçevesinde sunulmaktadır. Burada yer alan yorum ve tavsiyeler ise genel niteliktedir. Bu tavsiyeler mali durumunuz ile risk ve getiri tercihlerinize uygun olmayabilir. Bu nedenle, sadece burada yer alan bilgilere dayanarak yatırım kararı verilmesi beklentilerinize uygun sonuçlar doğurmayabilir. Halk Yatırım, bu bilgilerin doğru, eksiksiz ve değişmez olduğunu garanti etmez, bilgi eksikliği ve yanlışlığından hiçbir şekilde sorumlu tutulamaz. Raporda yer alan ifadeler, hiçbir şekilde alış veya satış teklifi olarak değerlendirilemez. Halk Yatırım'ın rapordaki bilgiler dolayısıyla ortaya çıkabilecek doğrudan ve dolaylı kazanç ve zararlarla ilgili herhangi bir sorumluluğu yoktur. Bu ileti 05 Kasım 2014 tarih ve 29166 sayılı Resmi Gazetede yayınlanan ve 01 Mayıs 2015 tarihinde yürürlüğü giren "Elektronik Ticaretin Düzenlenmesi Hakkında" çıkan kanunun 2.Maddesi c bendinde belirtilen Ticari Elektronik ileti kapsamında değildir.

